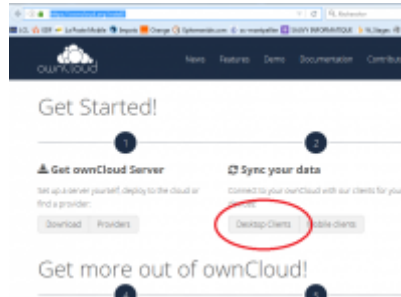
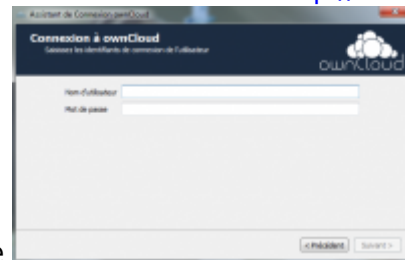
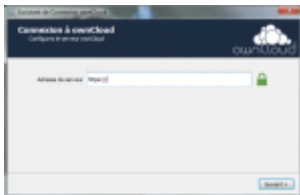


===== Installation du client Owncloud pour Windows =====

Télécharger le client Owncloud pour Windows



Puis lancer l'installation. Dans cette fenêtre inscrire l'adresse IP du serveur : <http://163.172.214.170>



Indiquer dans la fenêtre suivante votre identifiant et le mot de passe qui vous ont été fournis

From:
<http://163.172.214.170/dokuwiki/> - **Utilisation du serveur**

Permanent link:
http://163.172.214.170/dokuwiki/doku.php?id=start:install_client&rev=1471876589

Last update: **2016/08/22 16:36**

